

















Peakflowskema 5 – 10 år

Mandag		Tirsdag		Onsdag		Torsdag		Fredag		Lørdag		Søndag	
Morgen	Aften	Morgen	Aften	Morgen	Aften	Morgen	Aften	Morgen	Aften	Morgen	Aften	Morgen	Aften
													
400	400	400	400	400	400	400	400	400	400	400	400	400	400
380	380	380	380	380	380	380	380	380	380	380	380	380	380
360	360	360	360	360	360	360	360	360	360	360	360	360	360
340	340	340	340	340	340	340	340	340	340	340	340	340	340
320	320	320	320	320	320	320	320	320	320	320	320	320	320
300	300	300	300	300	300	300	300	300	300	300	300	300	300
280	280	280	280	280	280	280	280	280	280	280	280	280	280
260	260	260	260	260	260	260	260	260	260	260	260	260	260
240	240	240	240	240	240	240	240	240	240	240	240	240	240
220	220	220	220	220	220	220	220	220	220	220	220	220	220
200	200	200	200	200	200	200	200	200	200	200	200	200	200
180	180	180	180	180	180	180	180	180	180	180	180	180	180
160	160	160	160	160	160	160	160	160	160	160	160	160	160
140	140	140	140	140	140	140	140	140	140	140	140	140	140
120	120	120	120	120	120	120	120	120	120	120	120	120	120
100	100	100	100	100	100	100	100	100	100	100	100	100	100
80	80	80	80	80	80	80	80	80	80	80	80	80	80
60	60	60	60	60	60	60	60	60	60	60	60	60	60

Hvor meget medicin har du taget under anfald

Sæt en streg i det røde/grå felt for hver gang du har taget den blå medicin

Mandag	Tirsdag	Onsdag	Torsdag	Fredag	Lørdag	Søndag
Total:	Total:	Total:	Total:	Total:	Total:	Total: